

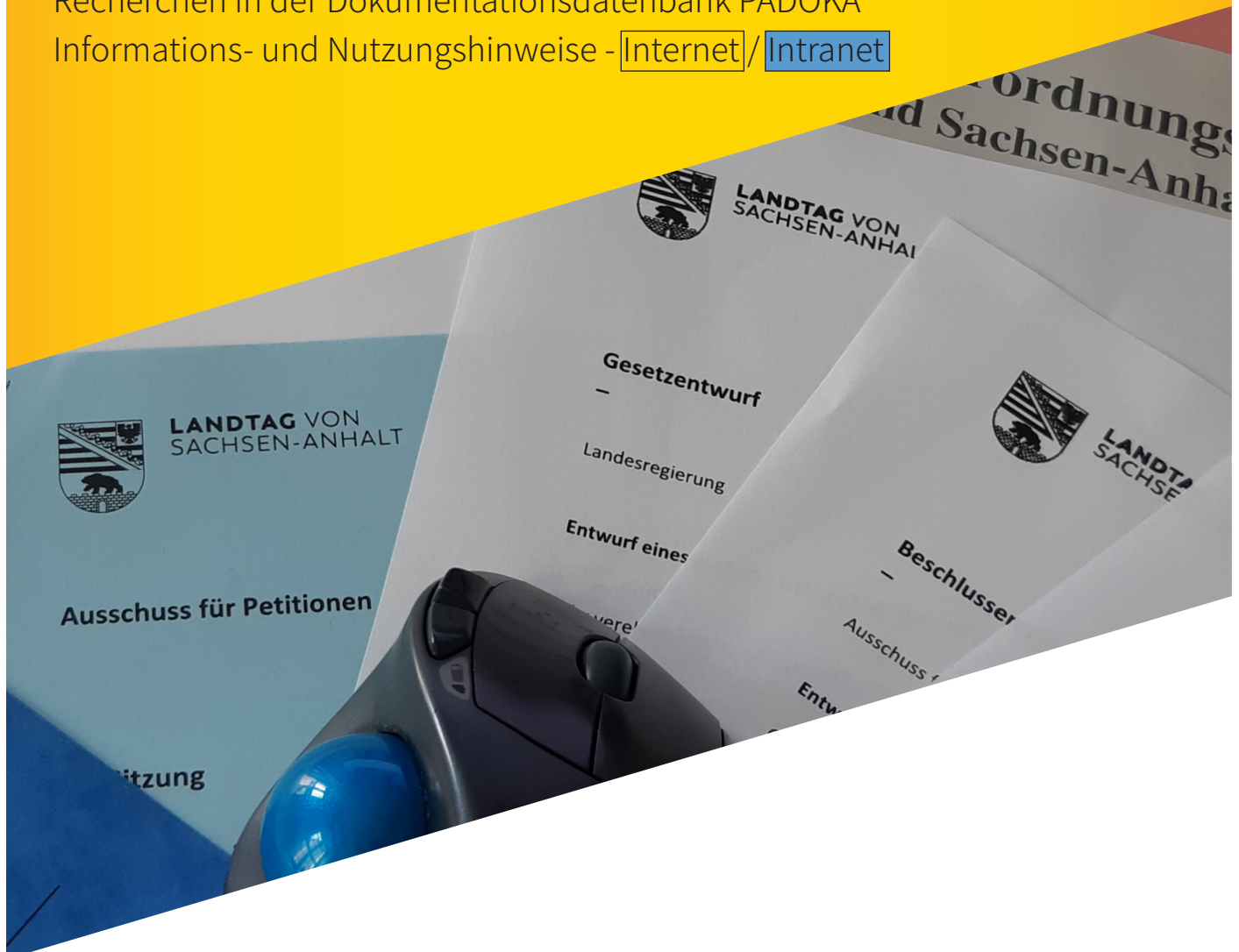


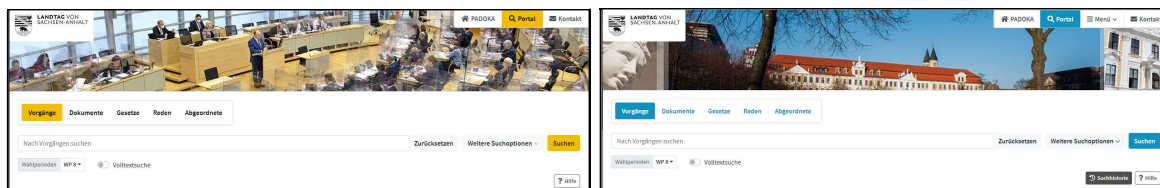
**LANDTAG VON
SACHSEN-ANHALT**

Parlamentsdokumentation **PADOKA**

Recherchen in der Dokumentationsdatenbank PADOKA

Informations- und Nutzungshinweise - [Internet](#) / [Intranet](#)





PADOKA Internet | Intranet

INHALT

1	STARTSEITE PADOKA	
1.1	Allgemeines	4
1.2	Profildienst: Aktuelle Themen Standardsuchen	4
1.3	Sucheinstieg	6
2	WEITERE SUCHOPTIONEN	
2.1	Allgemeines	8
2.2	Vorgänge	9
2.3	Dokumente	13
2.4	Gesetze	16
2.5	Reden	17
2.6	Abgeordnete	20
3	ERGEBNISANZEIGE	22
4	AUF DEM AKTUELLSTEN STAND BLEIBEN	
4.1	RSS-Feeds	24
4.2	Beratungsverläufe verfolgen	26
4.3	Suche speichern	27
4.4	PDF-Dokument versenden	28

1 STARTSEITE PADOKA

1.1 ALLGEMEINES

Die parlamentarische Arbeit des Landtags, seiner Abgeordneten und Gremien schlägt sich in einer großen Anzahl von Parlamentsdokumenten nieder. Diese werden seit der 1. Wahlperiode in der Dokumentationsdatenbank PADOKA mit einer inhaltlichen Kurzbeschreibung und ihrem Beratungsverlauf nachgewiesen.

Sie können gezielt nach einzelnen Dokumenten, Beratungsvorgängen zu unterschiedlichen Themen oder Redebeiträgen von Abgeordneten recherchieren. Alle Drucksachen und Plenarprotokolle sind online verfügbar. Die öffentlichen Dokumente sind als PDF-Dateien hinterlegt und im Volltextmodus durchsuchbar.

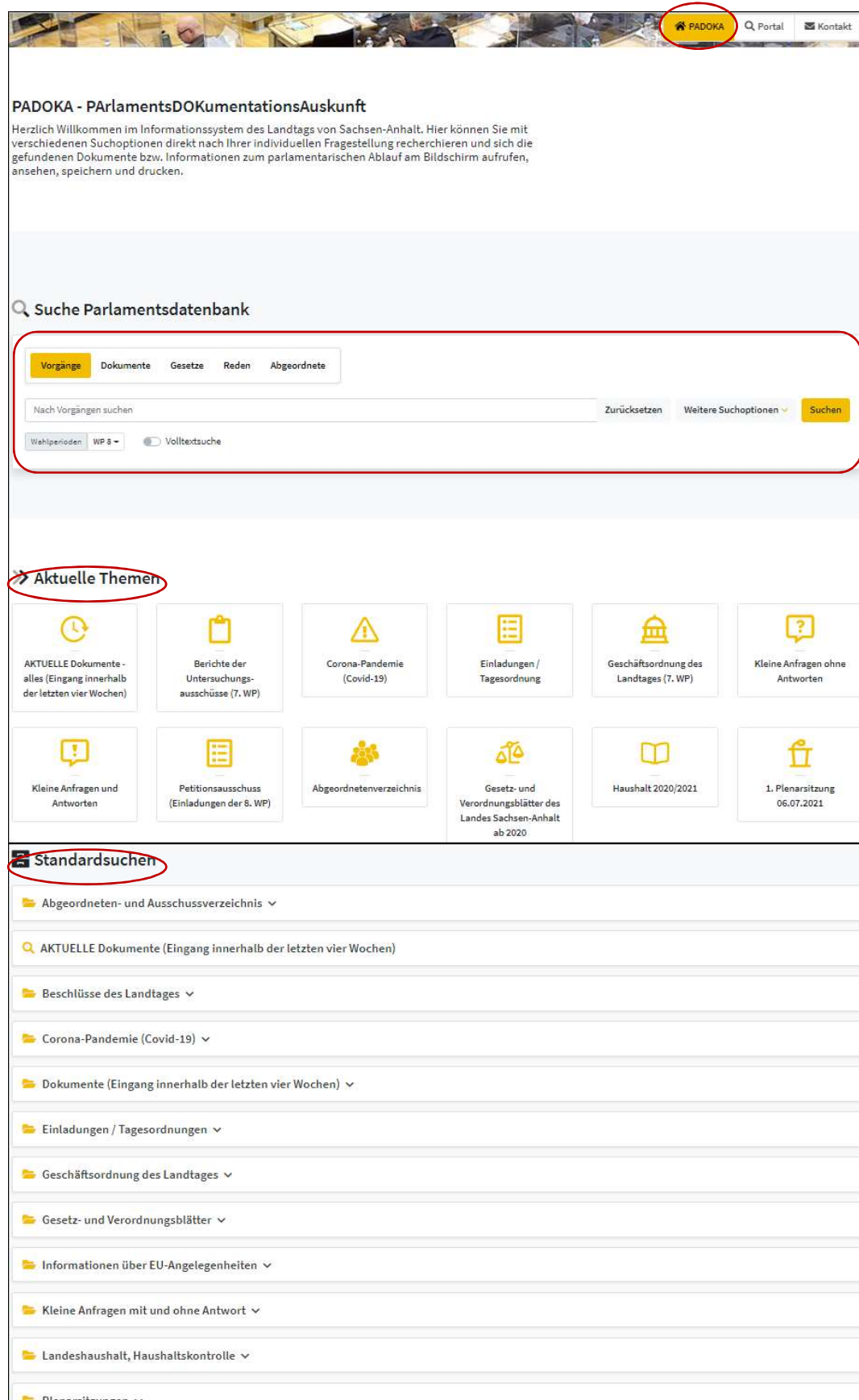
1.2 PROFILDIENT: AKTUELLE THEMEN | STANDARDSUCHEN

Zu Ihrer zügigen Information empfehlen wir unseren Profildienst. Schwerpunktthemen sowie daraus extrahierte aktuelle Themen sind durch voreingestellte Suchanfragen umgehend abrufbar. Der Zugang zu diesem Service befindet sich auf der Startseite von PADOKA, <https://padoka.landtag.sachsen-anhalt.de/portala/start.tt.html>.

Darüber hinaus ermöglicht Ihnen PADOKA das Abonnieren von RSS-Feeds sowie die Verlinkung von Beratungsverläufen und Suchanfragen in Ihrem Browser (siehe Abschnitt 4).



PADOKA steht im Internet sowie im Intranet des Landtags zur Verfügung. Die Suchoberfläche unterscheidet sich im Internet und Intranet nur durch die Farbe (Internet = gelb/schwarz – Intranet = blau). Die Suchfunktionalitäten sind in beiden Bereichen identisch. Im Internet erhalten Sie die öffentlichen Dokumente als PDF-Dateien. Im Intranet werden auch nicht öffentliche Dokumente verlinkt.



PADOKA - ParlamentsDOKumentationsAuskunft

Herzlich Willkommen im Informationssystem des Landtags von Sachsen-Anhalt. Hier können Sie mit verschiedenen Suchoptionen direkt nach Ihrer individuellen Fragestellung recherchieren und sich die gefundenen Dokumente bzw. Informationen zum parlamentarischen Ablauf am Bildschirm aufrufen, ansehen, speichern und drucken.

Suche Parlamentsdatenbank

Vorgänge Dokumente Gesetze Reden Abgeordnete

Nach Vorgängen suchen Zurücksetzen Weitere Suchoptionen Suchen

Wahlperioden WP 8 Volltextsuche

Aktuelle Themen

- AKTUELLE Dokumente - alles (Eingang innerhalb der letzten vier Wochen)
- Berichte der Untersuchungsausschüsse (7. WP)
- Corona-Pandemie (Covid-19)
- Einladungen / Tagesordnung
- Geschäftsordnung des Landtages (7. WP)
- Kleine Anfragen ohne Antworten
- Kleine Anfragen und Antworten
- Petitionsausschuss (Einladungen der 8. WP)
- Abgeordnetenverzeichnis
- Gesetz- und Verordnungsblätter des Landes Sachsen-Anhalt ab 2020
- Haushalt 2020/2021
- 1. Plenarsitzung 06.07.2021

Standardsuchen

- Abgeordneten- und Ausschussverzeichnis
- AKTUELLE Dokumente (Eingang innerhalb der letzten vier Wochen)
- Beschlüsse des Landtages
- Corona-Pandemie (Covid-19)
- Dokumente (Eingang innerhalb der letzten vier Wochen)
- Einladungen / Tagesordnungen
- Geschäftsordnung des Landtages
- Gesetz- und Verordnungsblätter
- Informationen über EU-Angelegenheiten
- Kleine Anfragen mit und ohne Antwort
- Landeshaushalt, Haushaltskontrolle
- Plenarsitzungen

Abb. 1: Startseite PADOKA mit Sucheinstieg und Profildienst

1.3 SUCHEINSTIEG

Die Suche in der Parlamentsdatenbank ähnelt den bekannten Internet-Suchmaschinen und ermöglicht Ihnen den einfachen Rechercheeinstieg über die Optionen „Vorgänge“, „Dokumente“, „Gesetze“, „Reden“ und „Abgeordnete“. Sie können hier sowohl wahlperiodenübergreifend als auch in einer bestimmten Wahlperiode suchen. Das Ergebnis lässt sich durch das Setzen von Filtern eingrenzen, als Liste in verschiedenen Ansichten speichern sowie per E-Mail versenden.

▪ Beispielsuche: Thema „Steuer“?

Es empfiehlt sich, den Suchbegriff mit einem Platzhalter „*“ zu versehen. So werden die grammatikalischen Endungen berücksichtigt. Eine „und“-Verknüpfung der Suchbegriffe ist voreingestellt. Die Groß- und Kleinschreibung muss nicht berücksichtigt werden.

The screenshot shows the search interface of the 'Parlamentsdatenbank' (Parliamentary Database) of the 'Landtag von Sachsen-Anhalt'. The interface includes a search bar with the text 'steuer*' entered. Below the search bar, there are tabs for 'Vorgänge', 'Dokumente', 'Gesetze', 'Reden', and 'Abgeordnete'. To the right of the search bar, there are buttons for 'Zurücksetzen' (Reset) and 'Suchen' (Search). Below the search bar, there is a dropdown menu for 'Wahlperioden' (Election Periods) with a list of periods: '7 (seit 12.04.2016)', '6 (19.04.2011 - 11.04.2016)', '5 (24.04.2006 - 18.04.2011)', '4 (16.05.2002 - 23.04.2006)', and '3 (25.05.1998 - 15.05.2002)'. The 'Zurücksetzen' button is circled in red, and the search bar is also circled in red.

Abb. 2: Eingabe des Suchbegriffs unter Einbeziehung aller Wahlperioden; Button „Zurücksetzen“ für das Löschen aller Sucheingaben

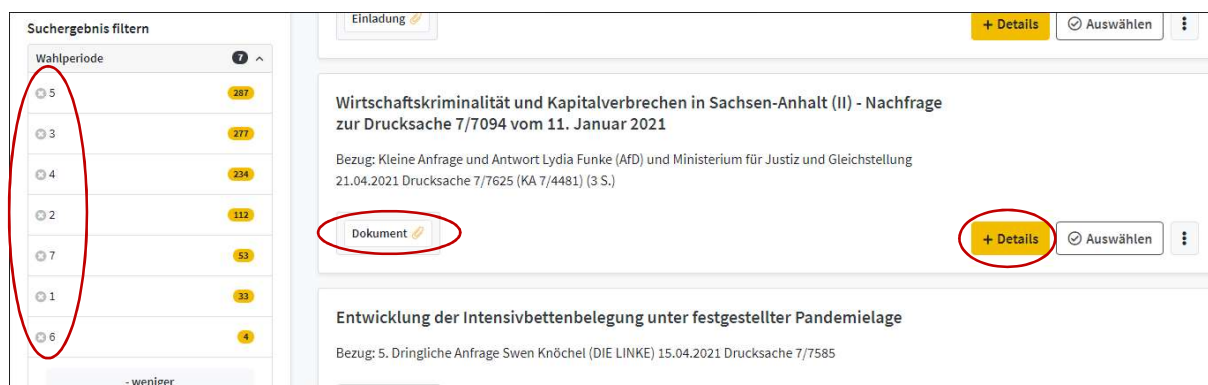


Abb. 3: Trefferanzeige in den verschiedenen Wahlperioden; Anzeige des Dokuments (PDF); Anzeige des Beratungsvorgangs über Button „Details“

2 WEITERE SUCHOPTIONEN

2.1 ALLGEMEINES

Mit „Weiteren Suchoptionen“ können Sie gezielt in kombinierbaren Datenfeldern recherchieren. Diese Möglichkeit steht Ihnen in den Optionen „Vorgänge“, „Dokumente“, „Gesetze“, „Reden“ und „Abgeordnete“ zur Verfügung. Eine wichtige Eingabehilfe bietet die Autocomplete-Funktion. Zusätzlich gibt es Indizes mit Suchbegriffen. Sie können hier sowohl wahlperiodenübergreifend als auch in einer bestimmten Wahlperiode suchen. Das Ergebnis lässt sich durch das Setzen von Filtern eingrenzen, in verschiedenen Ansichten als Liste speichern sowie per E-Mail versenden.

PADOKA ermöglicht Ihnen darüber hinaus das Abonnieren von RSS-Feeds und die Verlinkung von Beratungsverläufen und Suchanfragen in Ihrem Browser (siehe Abschnitt 4).

The screenshot displays the search interface for 'Vorgänge' (Proceedings) in the PADOKA system. At the top, a navigation bar includes tabs for 'Vorgänge', 'Dokumente', 'Gesetze', 'Reden', and 'Abgeordnete'. The 'Vorgänge' tab is active. Below the navigation bar is a search bar with the placeholder text 'Nach Vorgängen suchen'. To the right of the search bar are buttons for 'Zurücksetzen' (Reset), 'Weitere Suchoptionen' (More search options), and 'Suchen' (Search). The 'Weitere Suchoptionen' button is circled in red. Below the search bar is a grid of search filters. The first row contains 'Dokumentart' (Document type) with a dropdown menu showing 'z.B. Drucksache', 'Dokumentnummer' (Document number) with a text input field, and 'Dokumenttyp' (Document type) with a dropdown menu showing 'z.B. Antrag; Große Anfrage'. The second row contains 'Urheber' (Author) with a dropdown menu, 'Schlagwort' (Keyword) with a text input field, and 'Systematik' (Systematics) with a dropdown menu. The third row contains 'Zeitraum' (Time period) with 'Von' (From) and 'Bis' (To) date pickers. Below the grid is a section for 'Expertensuche' (Expert search) with three rows of dropdown menus and text input fields. The 'Expertensuche' button is circled in red. At the bottom of the interface are buttons for 'Wahlperioden' (Election periods) with a dropdown menu showing 'WP 7', and 'Volltextsuche' (Full-text search) with a toggle switch. A 'Hilfe' (Help) button is located in the bottom right corner.



Abb. 4: „Weitere Suchoptionen“ in der Maske „Vorgänge“, hier auch ausgeklappte Expertensuche

2.2 VORGÄNGE

▪ Beispielsuche: Kleine Anfragen und Antworten der CDU im April 2021?

The screenshot shows the 'Vorgänge' search mask. The 'Dokumentart' field is set to 'KA'. The 'Urheber' field is set to 'CDU'. The 'Zeitraum' is set from '01.04.2021' to '30.04.2021'. The 'Wahlperioden' dropdown is set to 'WP 7'. The 'Suchen' button is highlighted in yellow.

Abb. 5: Eintrag der bekannten Suchelemente in die Maske „Vorgänge“

Über eine Kalenderfunktion  wird der gewünschte Zeitraum ausgewählt. Es kann nur nach Begriffen, Urhebern, Fraktionen etc. gesucht werden, die tatsächlich in der Datenbank vorhanden sind. Diese werden Ihnen angezeigt durch die Autocomplete-Funktion bzw. den Index zum Eingabefeld .

The screenshot shows the search results page. The left sidebar contains filters: 'Sie haben gesucht:' (document type, author, date range, election period), 'Ansicht:' (list, date, save/export, 50 results per page), and 'Suchergebnis filtern:' (election period, document type, document type, year). The main area shows three results, each with a 'Dokument' icon, a title, a reference, and buttons for '+ Details' and 'Auswählen'.

Abb. 6: Kurzanzeige der Treffer mit Suchhistorie, Format der Ansicht, Filteroption

▪ Beispielsuche: Beschlüsse zum Thema „Schule“?

The screenshot shows the 'Vorgänge' search interface. At the top, there are tabs for 'Vorgänge', 'Dokumente', 'Gesetze', 'Reden', and 'Abgeordnete'. Below the tabs is a search bar with the text 'Nach Vorgängen suchen' and buttons for 'Zurücksetzen', 'Weitere Suchoptionen', and 'Suchen'. The search criteria are organized into several sections: 'Dokumentart' with a dropdown menu showing 'z.B. Drucksache'; 'Dokumentnummer' with an input field; 'Dokumenttyp' with a dropdown menu showing 'Beschluss'; 'Urheber' with an input field; 'Schlagwort' with an input field showing 'Schule'; 'Systematik' with an input field; 'Zeitraum' with 'Von' and 'Bis' date pickers; and 'Wahlperioden' with a dropdown menu showing 'WP 7'. There is also a 'Volltextsuche' checkbox and a 'Hilfe' button.

Abb. 7: Eintrag der Suchelemente in die Maske „Vorgänge“, hier Schule als Schlagwort

The screenshot shows the search results page. On the left, there is a sidebar with three main sections: 'Sie haben gesucht:' showing the search criteria (Dokumenttyp: Beschluss, Schlagwort: Schule, Wahlperioden: WP 7); 'Ansicht:' showing the view format (Vorgänge Kurzanzeige) and sorting options (Datum, absteigend, Speichern/Exportieren, 50 Treffer pro Seite); and 'Suchergebnis filtern:' showing filter options for Wahlperiode, Dokumentart, Dokumenttyp, Jahr, and Urheber. The main content area displays three search results. Each result includes a title, a reference (Bezug), and buttons for 'Dokument', '+ Details', and 'Auswählen'. The results are: 1. 'Schulöffnungen mit Bedacht - Infektionsschutz sicherstellen - Bildungsperspektiven erhalten!' (Bezug: Beschluss Landtag 11.03.2021 Drucksache 7/7450 (2 S.)); 2. 'Verschärfung der (Kinder-)Armut in der Krise verhindern Mit einem starken Sozialstaat durch die Corona-Krise (Titeländerung s. Beschluss Drucksache 7/7452)' (Bezug: Beschluss Landtag 11.03.2021 Drucksache 7/7452 (2 S.)); 3. 'Im Gedenken an Dr. Walter Lübcke: Gewalt- und anderen Straftaten gegen die Demokratie mit allen Mitteln des Rechtsstaates entgegentreten' (Bezug: Beschluss Landtag 29.08.2019 Drucksache 7/4853 (3 S.)).

Abb. 8: Kurzanzeige der Treffer mit Suchhistorie, Format der Ansicht, Filteroption

Alle Dokumente zu den Beratungsvorgängen werden in einer Kurzanzeige dargestellt. Sie können jedoch in eine Detailanzeige wechseln. Hier werden Vorgänge mit inhaltlicher Kurzbeschreibung, Schlagworten, ihrem aktuellen Beratungsstand und Rednern angezeigt. Hinweise auf weiterführende Schlagworte können durch Anklicken des Schlagwortes aufgerufen werden.

The screenshot displays the PADOKA portal interface. On the left, a sidebar shows search filters for 'Treffer: 1 bis 12 von 12', search criteria (Document type: Beschluss, Keyword: Schule, Election period: WP 7), view options (Vorgänge Kurzanzeige, Datum, absteigend, Speichern/Exportieren, 50 Treffer pro Seite), and search result filters (Wahlperiode, Dokumentart, Dokumenttyp, Jahr, Urheber, Fraktion, Schlagwort, Systematik, Redner/innen). The main content area features a document titled 'Schulöffnungen mit Bedacht - Infektionsschutz sicherstellen - Bildungsperspektiven erhalten!'. It includes a reference to a Landtag decision (11.03.2021, Drucksache 7/7450 (2 S.)) and a 'Kurzbeschreibung' (Short description) regarding infection protection measures. Below this, there are three sections: 'Schlagworte' (Keywords) with links to COVID-19, Epidemie, Gesundheitsschutz, Impfung, Schule, and Tests; 'Beratungsverlauf' (Consultation process) listing various documents and decisions; and 'Redner' (Speakers) listing Hans-Thomas Dr. (AfD) and Thomas Lippmann (DIE LINKE). Red circles highlight the 'Details' button, the 'Schlagworte' section, the 'Beratungsverlauf' section, and the 'Redner' section.

Abb. 9: Detailanzeige eines Vorgangs mit seinem Beratungsverlauf sowie geöffneten Anzeigen der Schlagworte und Redner

Klicken sie auf ein Schlagwort, werden Ihnen weitere Informationen angezeigt. Sie sehen Begriffe, die ebenfalls für eine Suche in Frage kommen könnten. Es sind die so genannten s. a. (siehe auch) Begriffe. Es kann direkt in die Suche zu diesem Begriff gewechselt werden.

The screenshot shows a web interface with a search results window titled 'Schlagworte'. The keyword 'Schule' is highlighted with a red circle. Below it, there are three sections representing different election periods, each with a list of related terms (s.a. Begriffe) and a list of terms used for the school system (Benutzt für Schulsystem).

Schlagworte

Schule

7. Wahlperiode (seit 12.04.2016) [Technisches Aussehen](#) [Weniger anzeigen ^](#) [Vorgänge >](#)

Benutzt für
Schulsystem

s.a. [Ganztagsschule](#) [Gymnasium](#) [Grundschule](#) [Förderschule](#) [Privatschule](#) [Berufsbildende Schule](#) [Berufliches Gymnasium](#) [Gemeinschaftsschule](#) [Schulgebäude](#) [Berufsfachschule](#) [Gesamtschule](#) [Sekundarschule](#) [Musikschule](#) [Allgemeinbildende Schule](#) [Hauptschule](#) [Realschule](#) [Sportschule](#) [Europaschule](#) [Abendgymnasium](#) [Weiterführende Schule](#)

6. Wahlperiode (19.04.2011 - 11.04.2016) [Weniger anzeigen ^](#) [Vorgänge >](#)

Benutzt für
Schulsystem

s.a. [Weiterführende Schule](#) [Gymnasium](#) [Privatschule](#) [Schulgebäude](#) [Förderschule](#) [Grundschule](#) [Sekundarschule](#) [Sportschule](#) [Ganztagsschule](#) [Berufsfachschule](#) [Gemeinschaftsschule](#) [Gesamtschule](#) [Bekanntnisschule](#) [Berufsbildende Schule](#) [Berufliches Gymnasium](#) [Allgemeinbildende Schule](#) [Musikschule](#) [Europaschule](#) [Eigenverantwortliche Schule](#) [Abendgymnasium](#)

5. Wahlperiode (24.04.2006 - 18.04.2011) [Weniger anzeigen ^](#) [Vorgänge >](#)

Benutzt für
Schulsystem; Schulbereich

s.a. [Ganztagsschule](#) [Berufsbildende Schule](#) [Grundschule](#) [Sekundarschule](#) [Gymnasium](#) [Förderschule](#) [Volkshochschule](#) [Privatschule](#) [Berufsfachschule](#) [Sportschule](#) [Kunstschule](#) [Musikschule](#) [Schulgebäude](#)

Abb. 10: Anzeige der Verweisungsstrukturen des Schlagwortes „Schule“

2.3 DOKUMENTE

Sie kennen Dokumentnummer und/oder Dokumentart (Drucksache, Plenarprotokoll, Ausschussdrucksache usw. sind über das Aufklapp-Menü auswählbar).

▪ Beispielsuche: Wie ist der Beratungsstand zur Drucksache 7/7827?

The screenshot shows a search interface with a top navigation bar containing tabs: 'Vorgänge', 'Dokumente' (highlighted with a red box), 'Gesetze', 'Reden', and 'Abgeordnete'. Below the tabs is a search input field containing '7827'. To the right of the input field are buttons for 'Zurücksetzen', 'Weitere Suchoptionen' (with a dropdown arrow), and 'Suchen'. Below the search bar, there is a 'Wahlperioden' dropdown set to 'WP 7' and a toggle switch for 'Volltextsuche'. A '? Hilfe' button is located in the bottom right corner.

Abb. 11: Eintrag der Dokumentennummer mit oder ohne vorangestellte Wahlperiodennummer

The screenshot shows the search results page. On the left, a sidebar contains the text 'Treffer: 1 bis 1 von 1', 'Sie haben gesucht:', 'Suchbegriff: 7827', 'Wahlperioden: WP 7', and an 'Ansicht' section. The main content area displays the search results: 'Auswahl' with a dropdown arrow, a list of results, and a 'Dokument' button. The first result is 'Zum Gesetz zur Änderung des Haushaltsgesetzes 2020/2021 (Nachtragshaushaltsgesetz 2020/2021) - Beschluss des Landtages (Drs. 7/5956)'. Below this, it says 'Beschlussrealisierung Landesregierung 14.06.2021 Drucksache 7/7827 (1 S.)'. At the bottom right, there are buttons for '+ Vorgänge' and 'Auswählen'.

Abb. 12: Kurzanzeige des Treffers

- Beispielsuche: Wann war die letzte Plenarsitzung und welche Themen wurden behandelt?

Parlamentsdatenbank

Vorgänge **Dokumente** Gesetze Reden Abgeordnete

Nach Dokumentnummern suchen Zurücksetzen Weitere Suchoptionen **Suchen**

Dokumentart Dokumentnummer

Plenarprotokoll

Alle
Drucksache
Kleine Anfrage
Ausschussprotokoll
Ausschussdrucksache
Gesetz- und Verordnungsblatt
Information
Information über EU-Angelegenheiten
Ministerialblatt
Plenarprotokoll
Referentenentwurf
Anlage
Vorlage

Expertensuche

Hilfe

Abb. 13: Eintrag des Suchelements in der Dokumentensuche über „Weitere Suchoptionen“

Treffer: 1 bis 50 von 126

Sie haben gesucht:
Dokumentart: Plenarprotokoll
Wahlperioden: WP 7

Ansicht
Dokumente Kurzanzeige

Datum, absteigend

Auswahl

Plenarprotokoll 7/126 27.05.2021 + Vorgänge Auswählen

Plenarprotokoll 7/125 Tagesordnung 23.04.2021 + Vorgänge Auswählen

Plenarprotokoll 7/124 Tagesordnung 22.04.2021 + Vorgänge Auswählen

Abb. 14: Kurzanzeige aller Plenarprotokolle

Treffer: 1 bis 50 von 126

Sie haben gesucht:
Dokumentart: Plenarprotokoll
Wahlperioden: WP 7

Ansicht
☒ Dokumente Kurzanzeige
☐ Datum, absteigend
☐ Speichern/Exportieren
☐ 50 Treffer pro Seite

Suchergebnis filtern
 Wahlperiode: 1
 Dokumentart: 1
 Dokumenttyp: 1
 Jahr: 6
 Urheber: 12
 Fraktion: 1
 Schlagwort: 2220
 Systematik: 142
 Redner/innen: 119

Auswahl 1 2 3

Plenarprotokoll 7/126 27.05.2021

x Vorgänge

Perspektiven für den Sport in der Corona-Pandemie
 Alternativantrag CDU; SPD; BÜNDNIS 90/DIE GRÜNEN 27.05.2021 Drucksache 7/7765 (2 S.) (gemeinsam beraten mit Drucksache 7/7682)

Sport frei durch Tests - wöchentliches Training und Wettkämpfe ermöglichen!
 Antrag DIE LINKE 04.05.2021 Drucksache 7/7682 (3 S.)

Entwurf eines Gesetzes zum eGBR-Staatsvertrag
 Gesetzentwurf Landesregierung 12.04.2021 Drucksache 7/7543 (29 S.)

Entwurf eines Gesetzes zum Ersten Staatsvertrag zur Änderung des Staatsvertrages über die gemeinsame Berufsvertretung der Psychologischen Psychotherapeuten und der Kinder- und Jugendlichenpsychotherapeuten
 Gesetzentwurf Landesregierung 12.04.2021 Drucksache 7/7542 (11 S.)

Entwurf eines Gesetzes zum Staatsvertrag zwischen dem Land Niedersachsen, der Freien und Hansestadt Hamburg und dem Land Sachsen-Anhalt zur Änderung des

Abb. 15: Kurzanzeige aller Tagesordnungspunkte des Plenarprotokolls 7/126

2.4 GESETZE

- Beispielsuche: In welchen Wahlperioden wurde das Rettungsdienstgesetz geändert?

The screenshot shows a search interface for laws. At the top, there are tabs: 'Vorgänge', 'Dokumente', 'Gesetze' (highlighted with a red box), 'Reden', and 'Abgeordnete'. Below the tabs is a search bar with the text 'Nach Gesetzen suchen'. To the right of the search bar are buttons: 'Zurücksetzen', 'Weitere Suchoptionen', and 'Suchen'. Below the search bar are several input fields: 'Jahrgang', 'Dokumentnummer', 'Seite', 'Urheber', 'Schlagwort' (containing 'rettung*' and circled in red), and 'Systematik'. There are also icons for each of these fields. Below these fields is a 'Zeitraum' section with 'Von' and 'Bis' date pickers. At the bottom, there is a 'Wahlperioden' dropdown menu (circled in red) showing 'WP 7, WP 6, WP 5, WP 4, WP 3, WP 2, WP 1'. Next to it is a 'Volltextsuche' toggle switch. To the right of the toggle is a radio button labeled 'verabschiedete Gesetze' (circled in red). At the bottom right, there is a link for 'Expertensuche'.

Abb. 16: Eintrag der Suchelemente in die Maske „Gesetze“, hier Rettung* als Schlagwortelement

In Eingabefeldern mit Index bietet eine Autocomplete-Funktion Begriffsvorschläge an. Alternativ können Sie Ihren Suchbegriff mit einem Platzhalter „*“ versehen (Trunkierung); dadurch werden bei der Recherche alle grammatikalische Endungen berücksichtigt. Die Änderung der Voreinstellung der Wahlperioden auf „Alle auswählen“ ermöglicht eine entsprechende Recherche. In der Ergebnisliste werden die Treffer der jeweiligen Wahlperioden angezeigt. Der Beratungsablauf der einzelnen Gesetze wird über die Detailanzeige dargestellt (siehe Abbildung 9).

!

Über die Option Gesetze werden alle Vorgänge der Gesetzgebung gefunden. Sie können das Ergebnis eingrenzen und sich nur **verabschiedete** Gesetze anzeigen lassen.

2.5 REDEN

- Beispielsuche: Wer sprach in einer Landtagssitzung ab Januar 2020 über den Personennahverkehr?

Die Option „Reden“ ermöglicht neben der Suche nach namentlich bzw. in ihrer Funktion oder Fraktionszugehörigkeit bekannten Rednern auch die thematische Suche (Stichwort, Schlagwort, Systematik). Die Eingabefelder sind kombinierbar.

The screenshot shows the 'Reden' search interface. At the top, there are tabs for 'Vorgänge', 'Dokumente', 'Gesetze', 'Reden' (selected), and 'Abgeordnete'. Below the tabs is a search bar containing the text 'personennahverkehr'. To the right of the search bar are buttons for 'Zurücksetzen', 'Weitere Suchoptionen', and 'Suchen'. Below the search bar are several input fields: 'Dokumentart' (set to 'Plenarprotokoll'), 'Dokumentnummer', 'Zeitraum' (set to '01.01.2020'), 'Redner*in', 'Rednerfraktion/-funktion', 'Sprecherfunktion', 'Schlagwort', and 'Systematik'. At the bottom left, there is a 'Wahlperioden' dropdown set to 'WP 7' and a 'Volltextsuche' checkbox. At the bottom right, there is an 'Expertensuche' dropdown and a 'Hilfe' button.

Abb. 17: Eintrag der bekannten Suchelemente in die Maske „Reden“ (hier Dokumentenart Plenarprotokoll stets voreingestellt)

Treffer: 1 bis 40 von 40

Sie haben gesucht:
Suchbegriff: personennahverkehr
Dokumentart: Plenarprotokoll
Zeitraum von: 01.01.2020
Wahlperioden: WP 7

Ansicht
Reden Kurzanzeige
Alle Redner*innen
Speichern/Exportieren
50 Treffer pro Seite

Suchergebnis filtern
Wahlperiode
Dokumentart
Dokumenttyp
Jahr
Urheber
Fraktion
Schlagwort
Systematik
Redner*innen
Angern, Eva von (DIE LINKE)
Büttner, Matthias (AfD)
Lüdemann, Cornelia (BÜNDNIS 90/DIE GRÜNEN)
Pöhl, Katja Dr. (SPD)

Land Sachsen-Anhalt: Dreißig Jahre Land der Bundesrepublik Deutschland
Große Anfrage DIE LINKE 04.11.2020 Drucksache 7/6802 (26 S.)
Rede: Plenarprotokoll 7/123 21.04.2021 S.

Eva von Angern (DIE LINKE)
Funktion: als Abgeordnete/r

Land Sachsen-Anhalt: Dreißig Jahre Land der Bundesrepublik Deutschland
Große Anfrage DIE LINKE 04.11.2020 Drucksache 7/6802 (26 S.)
Rede: Plenarprotokoll 7/123 21.04.2021 S.

Land Sachsen-Anhalt: Dreißig Jahre Land der Bundesrepublik Deutschland
Große Anfrage DIE LINKE 04.11.2020 Drucksache 7/6802 (26 S.)
Rede: Plenarprotokoll 7/123 21.04.2021 S. 9 - 15, 26 - 28

Frank Bommersbach (CDU)
Funktion: als Berichterstatter/in

Jahresbericht des Landesrechnungshofes 2018 - Teil 1
Unterrichtung (Bericht) Landesrechnungshof 24.10.2018 Drucksache 7/3518 (171 S.)
Direktüberweisung: Ausschuss für Finanzen (federführend)
Rede: Plenarprotokoll 7/121 11.03.2021 S. 136 - 137

Abb. 18: Kurzanzeige der Treffer mit ausgeklapptem Filter „Redner“

- Beispielsuche: Reden des Ministerpräsidenten Dr. Reiner Haseloff in der 7. Wahlperiode?

Vorgänge Dokumente Gesetze Reden Abgeordnete

Reden zu Themen suchen / Redner suchen siehe "Weitere Suchoptionen" Zurücksetzen Weitere Suchoptionen Suchen

Dokumentart: Plenarprotokoll
Dokumentnummer:
Zeitraum: Von Bis
Redner*in: Haseloff, Reiner Dr.
Rednerfraktion/-funktion:
Sprecherfunktion:
Schlagwort:
Systematik:

Wahlperioden: WP 7 Volltextsuche

Expertensuche Hilfe

Abb. 19: Eintrag der bekannten Suchelemente in die Maske „Reden“

Treffer: 1 bis 50 von 77

Sie haben gesucht:
 Dokumentart: Plenarprotokoll
 Redner*in: Haseloff, Reiner Dr.
 Wahlperioden: WP 7

Ansicht
 Reden Kurzanzeige
 Reden Kurzanzeige
 Reden Detailanzeige
 50 Treffer pro Seite

Suchergebnis filtern
 Wahlperiode
 Dokumentart
 Dokumenttyp
 Jahr
 Urheber
 Fraktion

Auswahl

Dr. Reiner Haseloff (Ministerpräsident)
 Funktion: als Ministerpräsident/in

Umgang mit Rechtsverstößen im Ministerium für Inneres und Sport
 Befragung der Landesregierung Eva von Angern (DIE LINKE), (Ministerpräsident)
 Plenarprotokoll 7/121 11.03.2021 S. 17 -20 (TOP 1)
 Rede: Plenarprotokoll 7/121 11.03.2021 S. 18 -20

Sachsen-Anhalt-Plan als Weg aus der Corona-Krise in einem Pandemierat gemeinsam diskutieren und demokratisch legitimieren
 Antrag DIE LINKE 01.03.2021 Drucksache 7/7340 (2 S.)
 Rede: Plenarprotokoll 7/120 04.03.2021 S. 3 -13, 14 -16, 19, 21 -24

Wege aus der Corona-Krise - Sachsen-Anhalt-Plan
 Antrag CDU; SPD; BÜNDNIS 90/DIE GRÜNEN 26.02.2021 Drucksache 7/7332 (1 S.)
 Rede: Plenarprotokoll 7/120 04.03.2021 S. 3 -13, 14 -16, 19, 21 -24

Abb. 20: Kurzanzeige der Treffer

2.6 ABGEORDNETE

Die Eingabemaske der Option „Abgeordnete“ lässt eine Vielzahl Recherchekombinationen zu. Sie können nach Angaben aus der Vita, parlamentarischen Funktionen, Fraktionsmitgliedschaften und nach Ämtern in Ausschüssen, Kommission und Gremien sowie in der Landesregierung recherchieren.

The screenshot shows the search interface for 'Abgeordnete' (Members of Parliament) in the parliamentary database. The interface is divided into three main sections: 'Vita/Orden', 'Mandat', and 'Ausschuss/Gremium'. Each section contains various search fields and filters. Red circles highlight specific elements: the 'Abgeordnete' tab, the search bar, the 'Vita/Orden' section header, the 'Mandat' section header, the 'Ausschuss/Gremium' section header, and the 'Bitte auswählen' dropdown for 'Wahlperioden'.

Vita/Orden

Name: [Text input] Geschlecht: [Dropdown: Alle] Geburtsdatum: [Von: [Text input] Bis: [Text input]]

Vita: [Text input] Orden: [Text input] ☐ verstorben

Mandat

Mandat: [Text input] Fraktion: [Text input] Regierungsamt: [Text input]

Sonstiges Amt: [Text input] Zeitraum: [Von: [Text input] Bis: [Text input]]

Ausschuss/Gremium

Ausschuss: [Text input] Gremium: [Text input] Enquetekommission: [Text input]

Bundesversammlung: [Text input] Zeitraum: [Von: [Text input] Bis: [Text input]]

Wahlperioden: **Bitte auswählen**

Abb. 21: Eingabefelder für die Suche in der Abgeordnetendatenbank

▪ Beispielsuche: Informationen über einen Mandatsträger?

Vorgänge Dokumente Gesetze Reden Abgeordnete

Nach Abgeordneten suchen Zurücksetzen Weitere Suchoptionen Suchen

Vita/Orden

Name: haseloff Geschlecht: Alle Geburtsdatum: Von Bis

Vita: Orden: ☐ verstorben

+ Mandat

+ Ausschuss/Gremium

Wahlperioden Bitte auswählen

- ☒ Alle auswählen
- ☐ 7 (seit 12.04.2016)
- ☐ 6 (19.04.2011 - 11.04.2016)
- ☐ 5 (24.04.2006 - 18.04.2011)
- ☐ 4 (16.05.2002 - 23.04.2006)
- ☐ 3 (25.05.1998 - 15.05.2002)

Landtag Sachsen-Anhalt

Hilfe

Abb. 22: Eintrag des Suchelements in die Maske „Abgeordnete“, hier ohne Einschränkung der Wahlperiode

Treffer: 1 bis 1 von 1

Sie haben gesucht:
Name: haseloff

Ansicht

- Abgeordnete Detailanzeige
- Name, aufsteigend
- Speichern/Exportieren
- 50 Treffer pro Seite

Haseloff, Reiner, Dr.
 CDU
 Wahlkreis: 24 Wittenberg

Details Auswählen

+ Persönliche Angaben

+ Vita

+ Mandate- und Mandatsfunktionen

+ Fraktionsmitgliedschaften

- Regierungsbeteiligungen und regierungsnahe Funktionen

Sachsen-Anhalt

Wp	Funktion	Ressort	Kabinett	von	bis
5	Minister/in	Wirtschaft und Arbeit	2. Kabinett Böhmer	24.04.2006	18.04.2011
6	Ministerpräsident/in	Ministerpräsident	1. Kabinett Haseloff	19.04.2011	11.04.2016
7	Ministerpräsident/in	Ministerpräsident	2. Kabinett Haseloff	25.04.2016	

+ Sonstige Ämter

Abb. 23: Ergebnisanzeige mit dem ausgeklappten Feld „Regierungsbeteiligungen und regierungsnahe Funktionen“

3 ERGEBNISANZEIGE

PADOKA ermöglicht für die Darstellung der Treffer folgende Ansichten:

- Kurzanzeige (voreingestellt)
- Detailansicht
- Dokumente.

Sie können sich die vollständigen Beratungsvorgänge und weiterführende Informationen aufrufen, indem Sie – entweder für einzelne Treffer oder für alle Treffer – in die Detailansicht wechseln.

In der Detailansicht werden Vorgänge mit einer inhaltlichen Kurzbeschreibung, Schlagworten und ihrem aktuellen Beratungsstand angezeigt. Redner werden unter dem jeweiligen Vorgang angezeigt.

Es ist möglich, Treffer als Liste zu speichern, diese zu exportieren und per Mail zu versenden.

The screenshot displays the PADOKA search results interface. On the left, a sidebar shows search filters and a list of results. The main content area displays a detailed view of a specific legislative process. Key sections are highlighted with red circles:

- Ansicht:** A dropdown menu in the sidebar showing the current view settings.
- Kurzbeschreibung:** A section providing a brief description of the legislative process.
- Schlagworte:** A section listing keywords related to the process.
- Beratungsverlauf:** A section detailing the consultation process, including various documents and decisions.
- Redner:** A section listing the speakers involved in the process.

Abb. 24: Detailansicht eines Vorgangs, hier mit Anzeige von Schlagworten und Rednern



Abb. 25: Treffer auswählen, speichern/exportieren

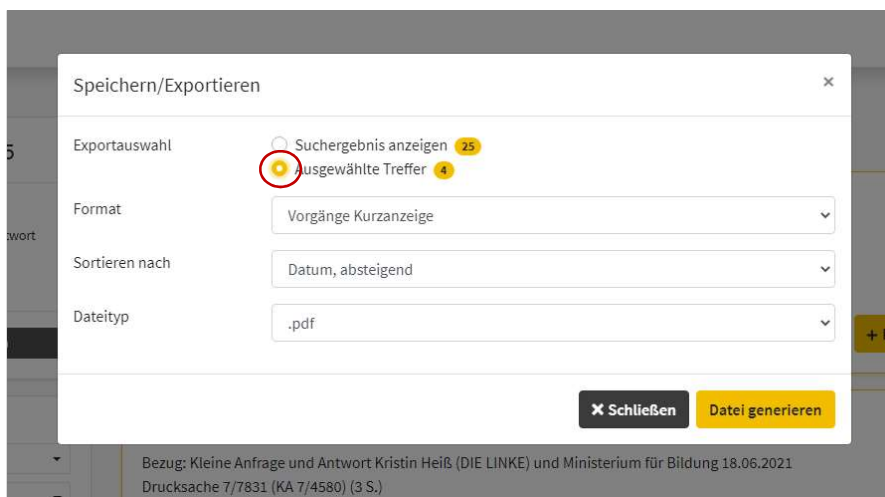


Abb. 26: Trefferliste als PDF-Datei generieren und speichern bzw. als Mail versenden

4 AUF DEM AKTUELLSTEN STAND BLEIBEN

4.1 RSS-FEEDS

Um einen RSS-Feed zu abonnieren, führen Sie zunächst die Suche aus. Benennen Sie Ihren RSS-Feed und bestätigen Sie über den Button.

The screenshot shows a search interface with a navigation bar at the top containing 'Vorgänge', 'Dokumente', 'Gesetze', 'Reden', and 'Abgeordnete'. Below the navigation bar is a search bar with the text '600' entered, and buttons for 'Zurücksetzen', 'Weitere Suchoptionen', and 'Suchen'. The search results are displayed in a grid with columns for 'Dokumentart', 'Dokumentnummer', 'Dokumenttyp', 'Urheber', 'Schlagwort', and 'Systematik'. The 'Dokumentnummer' column shows '8/600'. Below the search results, there is a section for 'Treffer: 1 bis 1 von 1' and a 'Suchanfrage kopieren' button. The 'RSS-Feed speichern' button is highlighted with a red circle.

Abb. 27: Suche nach Drucksache 8/600 und Speichermöglichkeit für RSS-Feed

The screenshot shows a dialog box titled 'RSS-Feed speichern'. It contains a text input field with the placeholder text 'Geben Sie einen Namen für Ihr RSS-Feed ein'. Below the input field is a red error message 'Bitte einen Namen vergeben'. At the bottom of the dialog, there are two buttons: 'Schließen' and 'RSS-Feed speichern', which is highlighted with a red circle.

Abb. 28: Benennen und Speichern des RSS-Feeds

Es erscheint der zum Abonnieren notwendige Link. Klicken Sie auf den Button „Link kopieren“.

Verarbeiten Sie die virtuell gespeicherte URL weiter.

Sie können diese in Ihrem RSS-Feed-Reader (z. B. Outlook) als Pfad/Adresse verwenden.

Sobald neue Dokumente eingepflegt oder Veränderungen in Beratungsvorgängen vorgenommen werden, erhalten Sie umgehend eine Information.

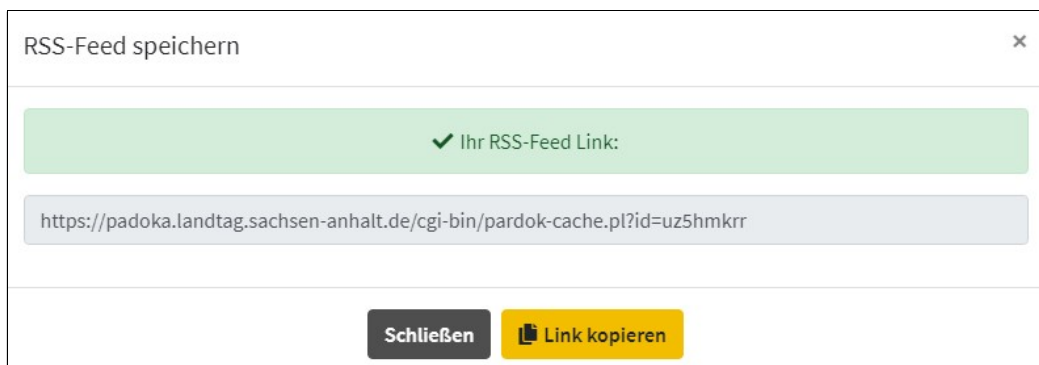


Abb. 29: Automatisch generierter Link Ihres RSS-Feeds

Alternativ können Sie die URL direkt in Ihrem Browser als RSS-Feed anlegen.

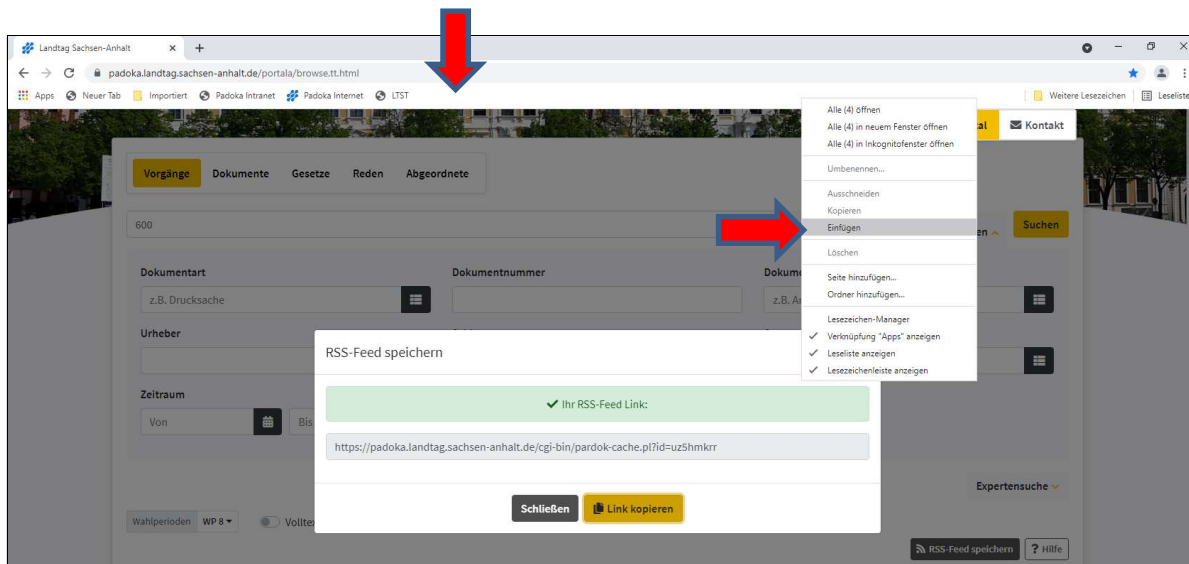


Abb. 30: RSS-Feed in der Favoritenleiste anlegen (Kontextmenü rechte Maustaste Befehl „Einfügen“)

!

Nicht alle E-Mail-Programme und Webbrowser integrieren einen RSS-Feed-Reader/die Anzeige dynamischer Lesezeichen. Das Abonnieren von PADOKA-RSS-Feeds ist in diesen Fällen mit externen Programmen Ihrer Wahl möglich.

4.2 BERATUNGSVERLAUF VERFOLGEN


Sie interessieren sich für den Verlauf eines bestimmten parlamentarischen Vorgangs? Dann speichern Sie sich diesen über einen Link ab. Durch dessen automatische Aktualisierung sind Sie immer auf dem neuesten Stand. Dazu wählen Sie nach erfolgter Recherche in der Kurzübersicht den von Ihnen gesuchten Vorgang aus und klicken auf .



Abb. 31: Kurzanzeige mit der Option zur Linkspeicherung

Sie können die virtuell gespeicherte URL z. B. als Lesezeichen in Ihrem Browser anlegen (siehe Abbildung 30) oder über Ihr persönliches Mailprogramm versenden.

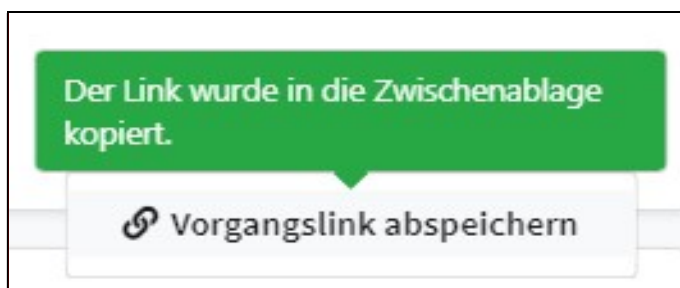


Abb. 32: Anzeige zur virtuellen Linkspeicherung

4.3 SUCHE SPEICHERN

Die ausgeführte Recherche ist speicherbar. Nutzen Sie dazu den Button „Suchanfrage kopieren“.
Sie können die virtuell gespeicherte URL z. B. als Lesezeichen in Ihrem Browser anlegen (siehe Abbildung 30) oder über Ihr persönliches Mailprogramm versenden.

The screenshot displays a web-based search interface. At the top, there are tabs for 'Vorgänge', 'Dokumente', 'Gesetze', 'Reden', and 'Abgeordnete'. Below these is a search bar with the text 'Nach Vorgängen suchen' and buttons for 'Zurücksetzen', 'Weitere Suchoptionen', and 'Suchen'. The search criteria section includes fields for 'Dokumentart' (z.B. Drucksache), 'Dokumentnummer', 'Dokumenttyp' (Kleine Anfrage und Antwort), 'Urheber', 'Schlagwort' (Corona), 'Systematik', and 'Zeitraum' (01.01.2022 bis). There are also buttons for 'Wahlperioden' (WP 8) and 'Volltextsuche'. A red circle highlights the 'Suchanfrage kopieren' button in the left sidebar. The search results section shows 'Treffer: 1 bis 22 von 22' and lists search results with details like 'Angepasste Stornierungsbedingungen für neu zu buchende Schul- und Klassenfahrten sowie Hinweise zu 2-G-Regelungen in Zielgebieten' and 'Aussage der Landtagsabgeordneten BÜNDNIS 90/DIE GRÜNEN Frau Sziborra-Seidlitz zur Kinderimpfung'.

Abb. 33: Anzeige zur Speicherung der Suchanfrage

4.4 PDF-DOKUMENT VERSENDEN

Rufen Sie ausgehend vom Button „Dokument“ über die rechte Maustaste den Befehl „Link kopieren“ im Kontextmenü auf. Die virtuell gespeicherte URL können Sie z. B. über Ihr persönliches Mailprogramm versenden.



Abb. 33: PDF-Dokument weiterverarbeiten (Link-Kopie)